



PANDUAN AKTIVASI SIMASTER BAGI ORANG TUA/WALI

LOCALLY ROOTED, GLOBALLY RESPECTED

ugm.ac.id

SIA SIMASTER bagi Orang Tua

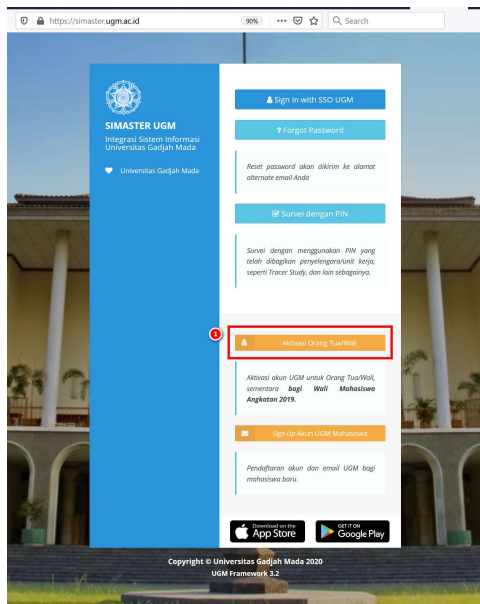


UNIVERSITAS
GADJAH MADA

1. [Aktivasi Akun Simaster Bagi Orang Tua](#)
2. [Melihat Profil Mahasiswa](#)
3. [Melihat Riwayat Registrasi/Pembayaran](#)
4. [Melihat Jadwal Kuliah](#)
5. [Melihat Presensi Kehadiran Kuliah](#)
6. [Melihat Jadwal Ujian Mahasiswa](#)
7. [Melihat Hasil Studi Mahasiswa](#)
8. [Melengkapi Data Akun Dan Data Pribadi Orang Tua/Wali](#)

LOCALLY ROOTED, GLOBALLY RESPECTED

ugm.ac.id



Tahapan Aktivasi Akun Simaster bagi Orang Tua



1. Buka laman simaster.ugm.ac.id kemudian pilih Aktivasi Orang Tua/Wali

LOCALLY ROOTED, GLOBALLY RESPECTED

ugm.ac.id

SIMASTER UGM

Aktivasi Akun Orang Tua/Wali

Hanya untuk orang tua/wali mahasiswa angkatan 2019

628522

439

• Masukkan nomor telepon yang telah didaftarkan oleh putra/putri Anda dan telah mendapatkan SMS dari "UGMSIMASTER". Contoh: nomor telepon 081321234567 cukup masukkan 6281321234567 tanpa tanda baca (-) atau spasi, untuk nomor telepon luar negeri dengan tambahan kode negara tanpa tanda plus (+).

• Masukkan Nomor Induk Universitas (6 digit) putra/putri Anda, contoh: NIM 01/123456 /PA/56789 cukup masukkan 123456.

Proses

Halaman Login Muat Kembali

Tahapan Aktivasi Akun Simaster bagi Orang Tua



2. Masukkan No telepon dan NIU kemudian klik **Proses**

- Masukkan nomor telepon yang telah didaftarkan oleh putra/putri Anda dan telah mendapatkan SMS dari "UGMSIMASTER". Contoh: nomor telepon 081321234567 cukup masukkan 6281321234567 tanpa tanda baca (-) atau spasi, untuk nomor telepon luar negeri dengan tambahan kode negara tanpa tanda plus (+).
- Masukkan Nomor Induk Universitas (6 digit) putra/putri Anda, contoh: NIM 01/123456/PA/56789 cukup masukkan 123456.

LOCALLY ROOTED, GLOBALLY RESPECTED

ugm.ac.id

Tahapan Aktivasi Akun Simaster bagi Orang Tua



4. Silakan cek isian Data yang terdiri dari:
 - Nama Orang Tua/Wali
 - Nama Mahasiswa
 - NIU → Nomor Induk Mahasiswa (6 Digit)
 - Angkatan → Tahun Masuk pertama kali
5. Apabila data sudah sesuai silakan klik check box pada *disclaimer*
6. Silakan klik tombol Proses

LOCALLY ROOTED, GLOBALLY RESPECTED

ugm.ac.id

Tahapan Aktivasi Akun Simaster bagi Orang Tua



7. Maka akan tampil Username dan Password untuk login ke laman simaster.ugm.ac.id

LOCALLY ROOTED, GLOBALLY RESPECTED

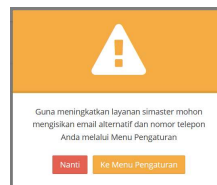
ugm.ac.id

Tahapan Aktivasi Akun Simaster bagi Orang Tua



8. Silakan login ke laman simaster.ugm.ac.id dengan Username (No HP dengan awalan 62xxxxxx) dan Password tersebut.

Saat pertama login ke laman simaster terdapat notifikasi pengaturan data akun.



LOCALLY ROOTED, GLOBALLY RESPECTED

ugm.ac.id

Melihat Profil Mahasiswa



Profil Mahasiswa memuat beberapa data, antara lain:

1. Data pribadi mahasiswa beserta orang tua/wali dan saudara;
2. Dosen Pembimbing Akademik (DPA)
3. Riwayat Registrasi/Pembayaran
4. Akademik (Hasil Studi, Rencana Studi, dan Transkrip Sementara)
5. Kemahasiswaan yang memuat Data Prestasi, Pelatihan Pembelajaran Sukses bagi Mahasiswa Baru (PPSMB), dan Data Beasiswa
6. Kuliah Kerja Nyata (KKN)
7. Dokumen

LOCALLY ROOTED, GLOBALLY RESPECTED

ugm.ac.id



Di laman ini bapak/ibu dapat melihat detail data mahasiswa baik dari segi biodata, riwayat registrasi/pembayaran, data akademik berupa nilai, dokumen mahasiswa, jadwal ujian, perkuliahan, bahkan sampai presensi kehadiran.

LOCALLY ROOTED, GLOBALLY RESPECTED

ugm.ac.id

Profil Mahasiswa (Biodata)



Menu Profil Mahasiswa bagian biodata ini memuat detail data mahasiswa beserta data keluarga (orang tua/wali dan saudara).

Apabila terdapat data yang tidak sesuai silakan hubungi bagian Akademik.

LOCALLY ROOTED, GLOBALLY RESPECTED

ugm.ac.id

Profil Mahasiswa (Registrasi)



UNIVERSITAS
GADJAH MADA

Menu Registrasi

Periode	Tanggal Her	Status Her	Kewajiban				Pelunasan			
			SPPLUKT	BOP	LAIN	SPMA	SPPLUKT	BOP	LAIN	SPMA
GASAL 2019	23-04-2019	AKTIF	1.000.000	0	0	0	1.000.000	0	0	0
GENAP 2019	27-01-2020	AKTIF	1.000.000	0	0	0	1.000.000	0	0	0
GASAL 2020	27-08-2020	AKTIF	1.000.000	0	0	0	1.000.000	0	0	0

Menu Profil Mahasiswa bagian Registrasi ini memuat data riwayat registrasi/pembayaran UKT.

LOCALLY ROOTED, GLOBALLY RESPECTED

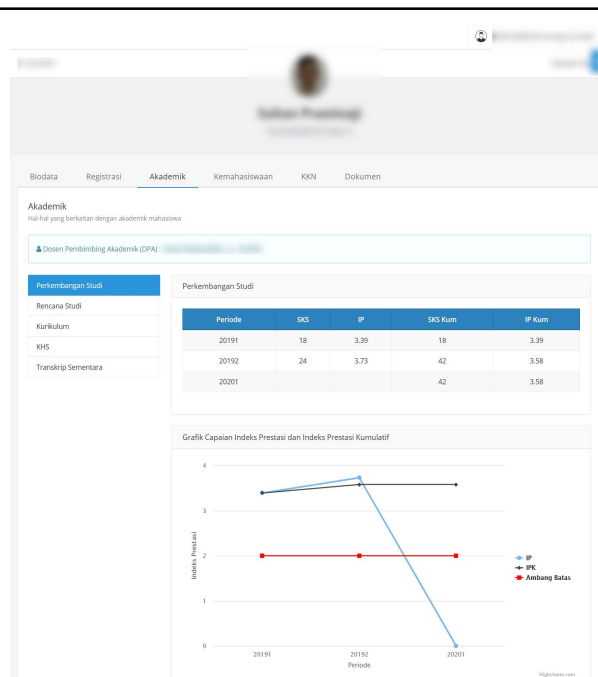
ugm.ac.id

Profil Mahasiswa (Akademik)

- Perkembangan Studi



UNIVERSITAS
GADJAH MADA



Menu Profil Mahasiswa bagian Akademik – Perkembangan Studi ini memuat **Dosen Pembimbing Akademik (DPA)** dan **perkembangan studi** mahasiswa di setiap periode baik dari segi:

- SKS (Satuan Kredit Semester)
- IP (Indeks Prestasi Semester)
- SKS Kum (Satuan Kredit Semester Kumulatif)
- IP Kum (Indeks Prestasi Kumulatif)

Riwayat perkembangan studi disajikan dalam bentuk table dan grafik

LOCALLY ROOTED, GLOBALLY RESPECTED

ugm.ac.id

Profil Mahasiswa (Akademik) - Rencana Studi

Menu Profil Mahasiswa bagian Akademik – Rencana Studi ini memuat Rencana Studi mahasiswa di setiap semester.

Untuk mengganti Semester silakan pilih semester pada bagian ini

LOCALLY ROOTED, GLOBALLY RESPECTED

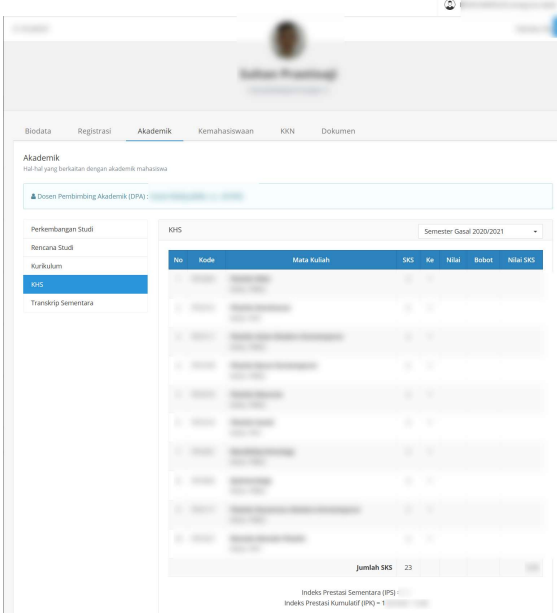
ugm.ac.id

Profil Mahasiswa (Akademik) - Kurikulum

Menu Profil Mahasiswa bagian Akademik – Kurikulum ini memuat data kurikulum mahasiswa beserta detail matakuliah yang harus diambil selama perkuliahan..

LOCALLY ROOTED, GLOBALLY RESPECTED

ugm.ac.id




Profil Mahasiswa (Akademik)

- KHS

Menu Profil Mahasiswa bagian Akademik – KHS (Kartu Hasil Studi) ini memuat data capaian hasil studi mahasiswa di setiap semester.

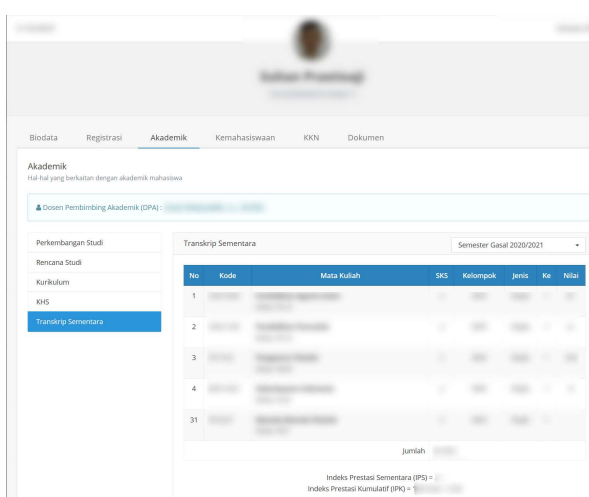
Untuk mengganti Semester silakan pilih semester pada bagian ini

Semester Gasal 2020/2021
Semester Gasal 2020/2021
Semester Genap 2019/2020
Semester Gasal 2019/2020



UNIVERSITAS
GADJAH MADA


LOCALLY ROOTED, GLOBALLY RESPECTED
ugm.ac.id



Profil Mahasiswa (Akademik)

- Transkrip Sementara

Menu Profil Mahasiswa bagian Akademik – Transkrip Sementara ini memuat data capaian prestasi akademik selama perkuliahan yang telah ditempuh.



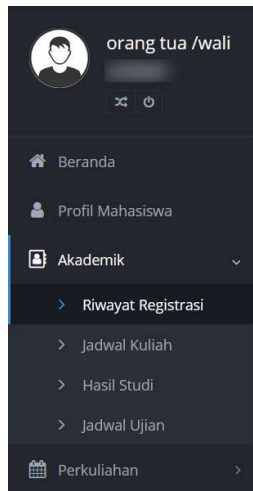
UNIVERSITAS
GADJAH MADA

LOCALLY ROOTED, GLOBALLY RESPECTED
ugm.ac.id

Melihat Riwayat Registrasi



UNIVERSITAS
GADJAH MADA



Untuk Melihat Riwayat Registrasi bisa dilakukan dengan:

1. Pilih Menu Profil Mahasiswa – bagian Akademik – Registrasi Mahasiswa, atau
2. Pilih Menu Akademik – Riwayat Registrasi, pada bagian ini ditampilkan detail riwayat registrasi dan pelunasan pembayaran UKT beserta langkah langkah pembayaran

LOCALLY ROOTED, GLOBALLY RESPECTED

ugm.ac.id

> Riwayat Registrasi

Riwayat Registrasi

Periode	Tanggal Her	Status Her	UKT	Kewajiban				Pelunasan			
				SPPI/UKT	BOP	LAIN	SPMA	SPPI/UKT	BOP	LAIN	SPMA
GASAL 2019	23-04-2019	AKTIF	UKT 2	1.000.000	0	0	0	1.000.000	0	0	0
GENAP 2019	27-01-2020	AKTIF	UKT 2	1.000.000	0	0	0	1.000.000	0	0	0
GASAL 2020	27-08-2020	AKTIF	UKT 2	1.000.000	0	0	0	1.000.000	0	0	0

Petunjuk Pembayaran Biaya Pendidikan

Pembayaran biaya pendaftaran dilakukan di Bank Mandiri, BNI, BNI SYARIAH, BRI, BTN, BPD DIY, CIMB NIAGA atau Bank Syariah Mandiri (BSM) melalui beberapa fasilitas yaitu:

A. Pembayaran melalui teller

1. Datang langsung ke Kantor Cabang Bank Mandiri, BNI, BNI SYARIAH, BRI, BTN, BPD DIY, CIMB NIAGA atau Bank Syariah Mandiri (BSM).
2. Saudara tidak perlu menggunakan nomor rekening tujuan, cukup memberitahukan kode bayar **BBB-NUU**.
3. Teller Bank akan mencatatkan data pembayaran ke Sistem Host To Host UGM.
4. Apabila transaksi berhasil dibuktikan, teller akan memberikan bukti pembayaran biaya pendidikan.

B. Pembayaran melalui ATM

C. Pembayaran melalui internet banking

D. Pembayaran melalui SMS banking

E. Pembayaran Dengan Cicilan Kartu Kredit

Layanan Akademik

Silakan hubungi Operator SIA Akademik Fakultas/Sekolah/Departemen untuk informasi lebih rinci.

Akademik (Riwayat Registrasi)



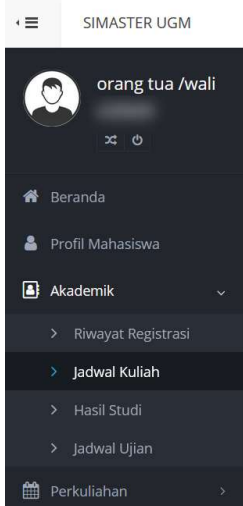
UNIVERSITAS
GADJAH MADA

Menu Akademik bagian Riwayat Registrasi ini memuat data riwayat registrasi beserta data pelunasan UKT. Selain itu juga ditampilkan petunjuk melakukan pembayaran UKT.

LOCALLY ROOTED, GLOBALLY RESPECTED

ugm.ac.id

Melihat Jadwal Kuliah



Untuk Melihat Jadwal Kuliah bisa dilakukan dengan:

1. Pilih Menu Akademik – Jadwal Kuliah, pada bagian ini ditampilkan detail Jadwal Kuliah Mahasiswa

LOCALLY ROOTED, GLOBALLY RESPECTED

ugm.ac.id

> Jadwal Kuliah

Jadwal Mingguan Jadwal Harian

Semester: Semester Gasal 2020/2021

Enter jadwal kuliah

No	Kode	Mata Kuliah	SKS	Ke	Pengajar	Jadwal Kuliah
1						Senin, 07:25-09:55 Ruang B201
2						Senin, 10:00-11:40 Ruang B208
3						Kamis, 07:30-09:10 Ruang B201
4						Senin, 13:00-14:40 Ruang B307
5						Selasa, 07:30-09:10 Ruang B201
6						Selasa, 13:00-14:40 Ruang B209
7						Kamis, 13:00-14:40 Ruang B201
8						Rabu, 10:00-11:40 Ruang B208
9						Rabu, 13:00-14:40 Ruang B301
10						Jumat, 09:30-11:10 Ruang B208

Layanan Akademik
Silakan hubungi Operator SIA Akademik Fakultas/Sekolah/Departemen untuk informasi lebih rinci.

Akademik (Jadwal Kuliah)



Menu Akademik bagian Jadwal Kuliah ini memuat data Jadwal Kuliah Mahasiswa beserta dosen pengampu mata kuliah.

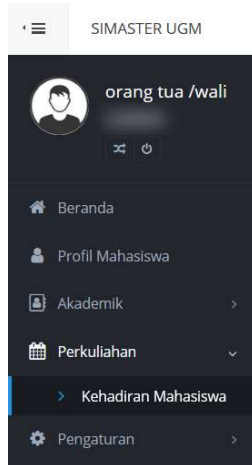
LOCALLY ROOTED, GLOBALLY RESPECTED

ugm.ac.id

Melihat Presensi/Kehadiran Mahasiswa



UNIVERSITAS
GADJAH MADA



Untuk Melihat Jadwal Kuliah bisa dilakukan dengan:

- Pilih Menu Akademik – Kehadiran Mahasiswa, pada bagian ini ditampilkan detail Kehadiran Mahasiswa

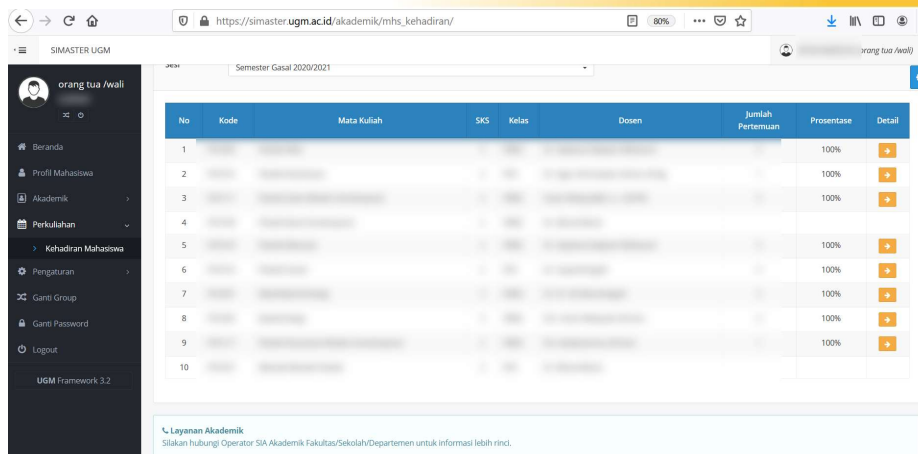
LOCALLY ROOTED, GLOBALLY RESPECTED

ugm.ac.id

Melihat Presensi/Kehadiran Mahasiswa



UNIVERSITAS
GADJAH MADA



Menu Akademik bagian Jadwal Kuliah ini memuat data Jadwal Kuliah Mahasiswa beserta dosen pengampu mata kuliah. Untuk melihat detail kehadiran silakan klik tombol  pada bagian detail.

LOCALLY ROOTED, GLOBALLY RESPECTED

ugm.ac.id

Melihat Presensi/Kehadiran Mahasiswa



UNIVERSITAS
GADJAH MADA

orang tua /wali

> Kehadiran Mahasiswa Semester Gasal 2019/2020

Kembali

Dosen: [Nama Dosen]

Pertemuan Ke	Tanggal	Mula	Selesai	Ruang	Jam Masuk	Status	Keterangan
1	Kamis, 15 Agustus 2019	14:30	16:00	C201		Diambil Absen	
2	Kamis, 22 Agustus 2019	14:30	16:00	C201		Diambil Absen	
3	Kamis, 29 Agustus 2019	14:30	16:00	C201		Diambil Absen	
4	Kamis, 5 September 2019	14:30	16:00	C201		Diambil Absen	
5	Kamis, 12 September 2019	14:30	16:00	C201		Diambil Absen	
6	Kamis, 19 September 2019	14:30	16:00	C201		Diambil Absen	
7	Kamis, 26 September 2019	14:30	16:00	C201		Diambil Absen	
8	Kamis, 3 Oktober 2019	14:30	16:00	C201		Diambil Absen	
9	Kamis, 17 Oktober 2019	14:30	16:00	C201		Diambil Absen	
10	Kamis, 24 Oktober 2019	14:30	16:00	C201		Diambil Absen	
11	Kamis, 31 Oktober 2019	14:30	16:00	C201		Diambil Absen	
12	Kamis, 7 November 2019	14:30	16:00	C201		Diambil Absen	
13	Kamis, 14 November 2019	14:30	16:00	C201		Diambil Absen	
14	Kamis, 21 November 2019	14:30	16:00	C201		Diambil Absen	
15	Kamis, 28 November 2019	14:30	16:00	C201		Diambil Absen	

Layanan Akademik
Silakan hubungi Operator SIA Akademik Fakultas/Sekolah/Departemen untuk informasi lebih rinci.

Berikut ini tampilan detail kehadiran Mahasiswa

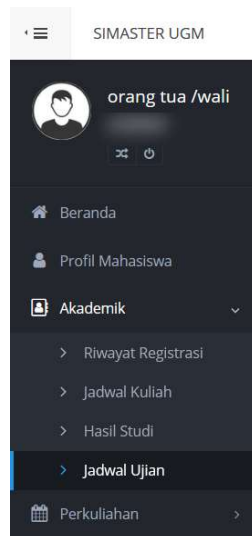
LOCALLY ROOTED, GLOBALLY RESPECTED

ugm.ac.id

Melihat Jadwal Ujian Mahasiswa



UNIVERSITAS
GADJAH MADA



Untuk Melihat Jadwal Ujian bisa dilakukan dengan:

- Pilih Menu Akademik – Jadwal Ujian, pada bagian ini ditampilkan detail Jadwal Ujian

LOCALLY ROOTED, GLOBALLY RESPECTED


ugm.ac.id

Melihat Jadwal Ujian Mahasiswa

Pada bagian ini ditampilkan detail jadwal ujian, baik ujian tengah semester (UTS) maupun ujian akhir semester (UAS) di setiap semester.

Untuk mengganti Semester silakan pilih semester pada bagian ini

Sesuaikan untuk mencetak kartu ujian silakan [Cetak Kartu](#)



UNIVERSITAS
GADJAH MADA

Jadwal Ujian

Sesi: Semester Genap 2019/2020

Jadwal Ujian Tengah Semester

No	Kode	Mata Kuliah	SKS	Kelas	Tanggal	Jam	Ruang	No Ruam
1			2	SNB	31 Maret 2020	08:00-09:30	B307	20
2			2	SNB	30 Maret 2020	10:00-11:30	B301	26
3			2	SLB	7 April 2020	13:30-15:00	B201	20
4			2	SLB	31 Maret 2020	12:45-14:15	B301	25
5			2	RSB	1 April 2020	10:00-11:30	B307	29
6			2	RSB	1 April 2020	08:00-09:30	B201	19
7			2	KMB	2 April 2020	10:00-11:30	B201	22
8			2	KMB	6 April 2020	10:00-11:30	B307	18
9			2	JMB	3 April 2020	10:00-11:30	B201	20
10			2	PNK31	28 Maret 2020	11:30-13:10	C201	29
11			2	JM	30 Maret 2020	12:45-14:15	B203	23
12			2	JM	9 April 2020	13:30-15:00	B301	17

Jadwal Ujian Akhir Semester

No	Kode	Mata Kuliah	SKS	Kelas	Tanggal	Jam	Ruang	No Ruam
1			2	SNB	5 Mei 2020	08:00-09:30	B307	20
2			2	SNB	4 Mei 2020	10:00-11:30	B301	26
3			2	SLB	13 Mei 2020	12:00-13:30	B201	20
4			2	SLB	5 Mei 2020	12:00-13:30	B301	25
5			2	RSB	6 Mei 2020	10:00-11:30	B201	29
6			2	RSB	6 Mei 2020	08:00-09:30	B201	19
7			2	KMB	8 Mei 2020	10:00-11:30	B201	22
8			2	KMB	12 Mei 2020	10:00-11:30	B308	18
9			2	JMB	11 Mei 2020	10:00-11:30	B201	20
10			2	PNK31	9 Mei 2020	11:30-13:10	C201	29
11			2	JM	4 Mei 2020	12:00-13:30	B307	23
12			2	JM	5 Mei 2020	10:00-11:30	B301	17

Layanan Akademik
Stasiun Hubung Operator Sak Akademik Fakultas/Sekolah/Departemen untuk Informasi lebih rinci.

ugm.ac.id

Melihat Hasil Studi Mahasiswa

Untuk Melihat Hasil Studi bisa dilakukan dengan:
Pilih Menu Akademik – Hasil Studi, pada bagian ini memuat data capaian hasil studi mahasiswa di setiap semester.

Untuk mengganti Semester silakan pilih semester pada bagian ini

Selain itu juga bisa [melihat hasil studi di menu profil mahasiswa](#).



UNIVERSITAS
GADJAH MADA

SIMASTER UGM

orang tua / wali

Beranda

Profil Mahasiswa

Akademik

> Riwayat Registrasi

> Jadwal Kuliah

> Hasil Studi

> Jadwal Ujian

Perkuliahan

ugm.ac.id

Melihat Hasil Studi Mahasiswa



Hasil Studi

Semester: Semester Gasal 2020/2021

Cetak KHS

No	Kode	Mata Kuliah	SKS	Ku	Nilai	Bobot	Nilai SKS	Proses Nilai
1								
2								
3								
4								
5								
6								
7								
8								
9								
10								

Jumlah SKS: 23

Indeks Prestasi Semestara (IPS) =

Indeks Prestasi Kumulatif (IPK) =

Layanan Akademik
Siklus Training Operator SIA Akademik Fakultas/Sekolah/Departemen untuk Informasi lebih rinci.

Untuk Melihat Hasil Studi bisa dilakukan dengan:

Pilih Menu Akademik – Hasil Studi, pada bagian ini memuat data capaian hasil studi mahasiswa di setiap semester.

Untuk mengganti Semester silakan pilih semester pada bagian ini

Semester Gasal 2020/2021

Semester Gasal 2020/2021

Semester Genap 2019/2020

Semester Gasal 2019/2020

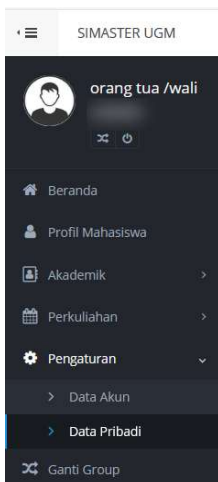
Untuk mencetak KHS silakan klik tombol Cetak KHS

Untuk melihat detail komponen nilai silakan klik tombol pada bagian proses nilai

LOCALLY ROOTED, GLOBALLY RESPECTED

ugm.ac.id

Pengaturan Data Akun dan Data Pribadi



Untuk melakukan pengaturan data Akun dan data pribadi bias dilakukan dengan:

Pilih menu Pengaturan – Data Akun

Pilih menu Pengaturan – Data Pribadi

LOCALLY ROOTED, GLOBALLY RESPECTED

ugm.ac.id

Pengaturan Data Akun



UNIVERSITAS
GADJAH MADA

LOCALLY ROOTED, GLOBALLY RESPECTED

ugm.ac.id

Pengaturan Data Akun



UNIVERSITAS
GADJAH MADA

Informasi

- Nomor Handphone dan Alamat Email yang diijinkan aktif **hanya 1 (satu)**.
- Klik "**aktif**" untuk mengaktifkan dan klik "**tidak aktif**" untuk membuat tidak aktif.
- Informasi terkait data akun bisa menghubungi Direktorat Sistem dan Sumber Daya Informasi pada hari dan jam kerja lewat WhatsApp (WA) di nomor [+62 811-2826-546](https://wa.me/628112826546), dengan format berikut: [nama]
[email-UGM-Anda]
[informasi]




LOCALLY ROOTED, GLOBALLY RESPECTED

ugm.ac.id

Pengaturan Data Akun



Handphone

- Untuk menambah list Nomor Handphone, Klik tombol  dalam waktu maksimal 1x24 jam akan mengirimkan Kode Verifikasi (6 digit) ke handphone Anda. Kemudian masukkan Kode Verifikasi (6 digit) tersebut ke *inputan* yang telah disediakan, kemudian klik tombol .
- Apabila selama 1x24 jam belum menerima Kode Verifikasi silakan klik "**aktif**" sistem akan mengirimkan ulang Kode Verifikasi.
- Dalam satu hari permintaan kode verifikasi hanya bisa dilakukan sebanyak 3 (tiga) kali. Anda dapat melakukan permintaan kode verifikasi di hari berikutnya.
- Untuk mengganti nomor yang aktif, klik link "**aktif**" sistem dalam waktu maksimal 1x24 jam akan mengirimkan Kode Verifikasi (6 digit) ke handphone Anda. Kemudian masukkan Kode Verifikasi (6 digit) tersebut ke *inputan* yang telah disediakan, kemudian klik tombol , maka nomor yang aktif berganti dengan nomor yang baru tersebut dan nomor yang lama menjadi tidak aktif.




LOCALLY ROOTED, GLOBALLY RESPECTED

ugm.ac.id

Pengaturan Data Akun



Email

- Untuk menambah list Alamat Email, Klik tombol  sistem dalam waktu maksimal 1x24 jam akan mengirimkan Kode Verifikasi (6 digit) ke alamat email Anda. Kemudian masukkan Kode Verifikasi (6 digit) tersebut ke *inputan* yang telah disediakan, kemudian klik tombol .
- Apabila selama 1x24 jam belum menerima Kode Verifikasi silakan klik "**aktif**" sistem akan mengirimkan ulang Kode Verifikasi.
- Untuk mengganti email yang aktif, klik link "**aktif**" sistem dalam waktu maksimal 1x24 jam akan mengirimkan Kode Verifikasi (6 digit) ke alamat email Anda. Kemudian masukkan Kode Verifikasi (6 digit) tersebut ke *inputan* yang telah disediakan, kemudian klik tombol , maka email yang aktif berganti dengan email yang baru tersebut dan email yang lama menjadi tidak aktif.

LOCALLY ROOTED, GLOBALLY RESPECTED

ugm.ac.id

Pengaturan Data Pribadi

Untuk menambahkan Data Pribadi orang tua/wali silakan klik tombol

[Data Pribadi](#)

LOCALLY ROOTED, GLOBALLY RESPECTED

ugm.ac.id

Pengaturan Data Pribadi

Silakan Lengkapi isian data, Klik Check Box pada bagian disclaimer

☐ (*Data yang Saya isikan adalah benar dan valid, apabila terdapat kesalahan data Saya bersedia menerima konsekuensi sesuai dengan ketentuan yang berlaku dan/atau sesuai kebijakan Universitas).

kemudian klik tmbol Simpan

LOCALLY ROOTED, GLOBALLY RESPECTED

ugm.ac.id



UNIVERSITAS
GADJAH MADA



Terima Kasih



LOCALLY ROOTED, GLOBALLY RESPECTED

ugm.ac.id